



**【学生用】**  
**UNIPA 利用マニュアル**  
**履修登録・希望資格登録**

- 1. 履修登録および希望資格登録の流れ . . . . . p. 1
- 2. 希望資格登録方法 . . . . . p. 2
- 3. 履修登録方法 . . . . . p. 5
- 4. 履修確認、授業時間割の印刷方法 . . . . . p. 11

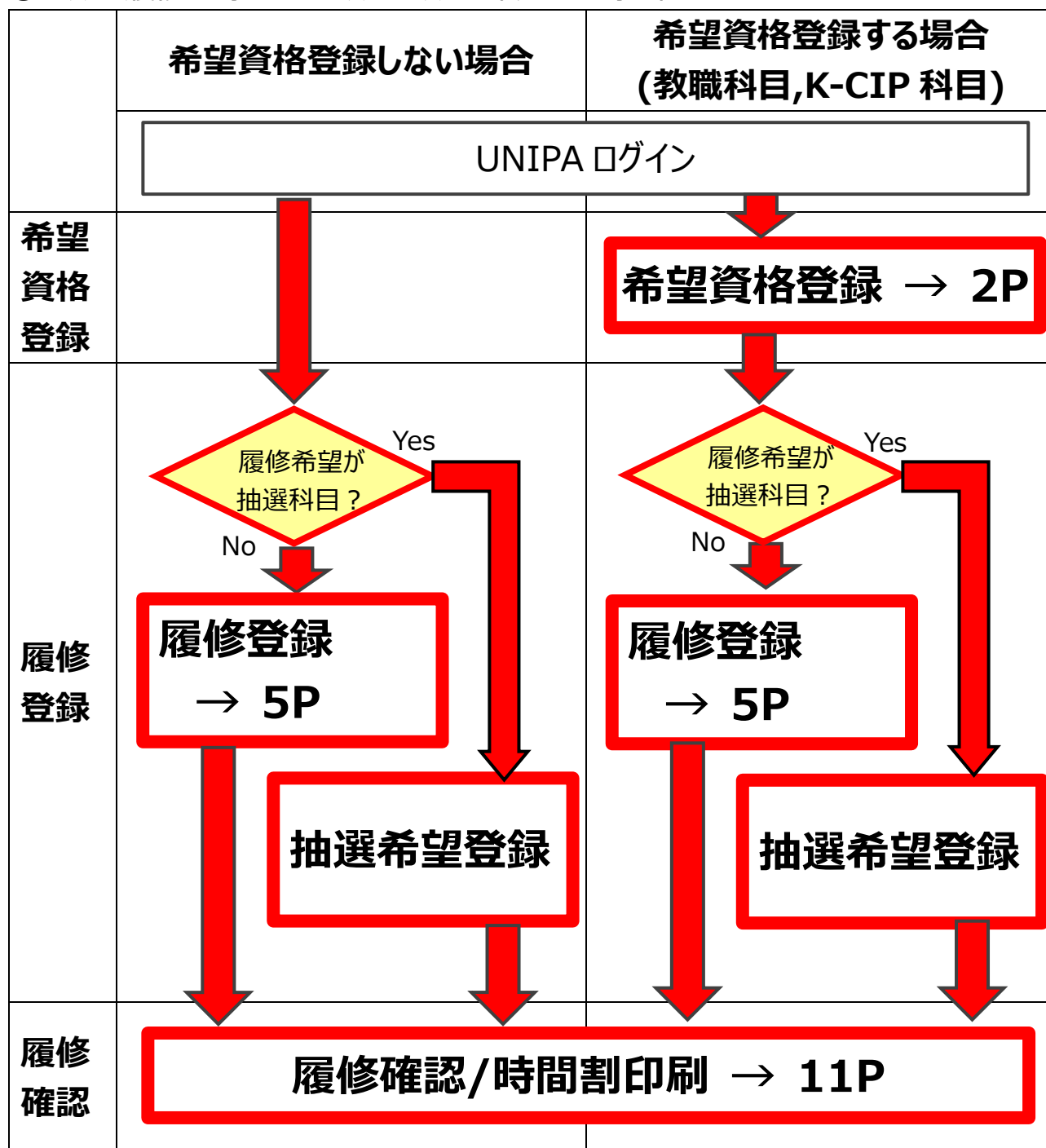
2022 年 04 月 01 日

# 1 履修登録および希望資格登録の流れ

履修登録については、以下に記載のフローチャートに沿って行ってください。

## 【留意事項】

- ①教職科目や K-CIP 科目の履修を希望する場合は、履修登録に進む前に別途、「希望資格登録」を行う必要があります。
- ②抽選対象科目の履修については、「抽選希望登録」が必要です。
- ③前期の履修登録では、前期・後期 1 年分の登録を行います。



## 2 希望資格登録方法

・以下の希望資格登録はパソコンを使用してください。

- ① UNIPA にログイン後、上部メニューから「資格・成績・出欠」から「希望資格登録」をクリックします。

The screenshot shows the UNIPA homepage. The top navigation bar includes '共通', '教務', '履修関連', '資格・成績・出欠', '履修カルテ登録', and 'マニュアル'. The '資格・成績・出欠' menu is expanded, and '希望資格登録' is highlighted in red. Below the menu, there are sections for '重要' (Important), '日表示' (Date Display), 'インフォメーション' (Information), and 'リンク' (Link). The 'インフォメーション' section displays the date '2021/03/18(木)' and a calendar view.

- ② 希望登録が可能な資格の一覧が表示されます。  
希望登録したい資格の表内にある「登録」をクリックします。

The screenshot shows the '希望資格登録' (Wish Qualification Registration) page. The page title is '希望資格登録 [Kmf003]'. Below the title, there is a table with columns: '資格' (Qualification), '申請終了日時' (Application End Date/Time), '申請日時' (Application Date/Time), '申請状況' (Application Status), 'メッセージ' (Message), and '登録' (Register). The table contains one row for '教職希望(経済)' (Teaching Hope (Economics)) with an application end date of '2021/03/20(土) 00:00'. The '登録' button in the table is highlighted in red. Below the table, there is a note: '(\*)が表示されている資格は、取消差戻し中のため、希望資格として登録ができません。' (Qualifications marked with (\*) cannot be registered as wish qualifications because they are in the process of being canceled and returned).

- ③ 「申請します。よろしいですか?」というポップアップが表示されますので、「OK」をクリックします。

九州共立大学  
KYUSHU KYORITSU UNIVERSITY

GAKUENテスト学生2さん  
前回ログイン: 2021/03/19 09:41

setting favorite logout

共通 ▾ 教務 ▾ 履修関連 ▾ 資格・成績・出欠 ▾ 履修カルテ登録 マニュアル ▾

希望資格登録 希望資格登録 [Kmf003]

2020年度後期

保存 列選択

資格 ▾	申請終了日時 ▾	申請日時 ▾	申請状況 ▾	メッセージ ▾	登録	取消
教職希望(経済)	2021/03/20(土) 00:00				登録	

(\*)が表示されている資格は、取消差戻し中のため、希望資格としては登録済みとなっています。

- ④ 「申請しました。」と右上に表示されましたら、登録完了です。  
表内の「申請状況」が「登録済」になっていることを確認してください。

九州共立大学  
KYUSHU KYORITSU UNIVERSITY

GAKUENテスト学生2さん  
前回ログイン: 2021/03/19 09:42

setting favorite logout

共通 ▾ 教務 ▾ 履修関連 ▾ 資格・成績・出欠 ▾ 履修カルテ登録 マニュアル ▾

希望資格登録 希望資格登録 [Kmf003]

2020年度後期

保存 列選択

資格 ▾	申請終了日時 ▾	申請日時 ▾	申請状況 ▾	メッセージ ▾	登録	取消
教職希望(経済)	2021/03/20(土) 00:00	2021/03/19(金) 10:20	登録済			取消

(\*)が表示されている資格は、取消差戻し中のため、希望資格としては登録済みとなっています。

- ⑤ 申請を間違えた場合は、「取消」をクリックします。

九州共立大学  
KYUSHU KYORITSU UNIVERSITY

GAKUENテスト学生2さん  
前回ログイン: 2021/03/19 09:42

setting favorite logout

共通 ▾ 教務 ▾ 履修関連 ▾ 資格・成績・出欠 ▾ 履修カルテ登録 マニュアル ▾

希望資格登録 希望資格登録 [Kmf003]

2020年度後期

保存 列選択

資格 ▾	申請終了日時 ▾	申請日時 ▾	申請状況 ▾	メッセージ ▾	登録	取消
教職希望(経済)	2021/03/20(土) 00:00	2021/03/19(金) 10:20	登録済			取消

(\*)が表示されている資格は、取消差戻し中のため、希望資格としては登録済みとなっています。

- ⑥ 「取消します。よろしいですか?」というポップアップが表示されますので、「OK」をクリックします。

The screenshot shows the Kyushu University portal interface. At the top, there is a header with the university logo and navigation links. Below the header, there is a section titled '希望資格登録' (Desired Qualification Registration). A table lists the registration details for the 2020 academic year. A confirmation dialog box is displayed in the center, asking '取消します。よろしいですか?' (Cancel. Is it okay?). The 'OK' button is highlighted with a red box.

資格	申請終了日時	申請日時	申請状況	メッセージ	登録	取消
教職希望(経済)	2021/03/20(土) 00:00	2021/03/19(金) 10:20	登録済			取消

(\*)が表示されている資格は、取消差戻し中のため、希望資格としては登録済みとなっています。

- ⑦ 「申請を取消しました。」と右上に表示されましたら、取消完了です。

The screenshot shows the Kyushu University portal interface after the application has been canceled. A message '申請を取消しました。' (Application canceled.) is displayed in the top right corner, highlighted with a red box. The '希望資格登録' section is still visible, but the '申請状況' (Application Status) column is empty, indicating the application has been canceled. A red box highlights the '申請状況' column, and a callout bubble points to it with the text '申請状況欄も内容が消えています' (The application status column content is also deleted).


資格	申請終了日時	申請日時	申請状況	メッセージ	登録	取消
教職希望(経済)	2021/03/20(土) 00:00					

(\*)が表示されている資格は、取消差戻し中のため、希望資格としては登録済みとなっています。

## 3 履修登録方法

### (1) 履修登録方法

- ・前期の履修登録では、前期・後期 1 年分の登録を行います。
- ・履修登録はパソコンを使用してください。
- ・完了後は「学生時間割表」を印刷・保管してください。



The screenshot shows the GAKUEN portal for a student. The top navigation bar includes links for 'マイステップ登録', 'プロダクト共通', '共通', '教務', '履修関連', '資格・成績・出欠', 'その他', '学修ポートフォリオ', and '履修カルテ登録'. The '履修関連' link is highlighted with a red box. Below the navigation bar, there is a section for '重要' (Important) and '期限あり' (With deadline), followed by a message '重要情報はありません。' (No important information). There are also buttons for '日表示', '月表示', and '履修授業'. A date selector shows '2020/09/01(火)'. A callout box points to the '履修関連' link in the navigation bar.

① 上部メニューから「履修関連」をクリックしてください。



The screenshot shows the same GAKUEN portal, but now the '履修' (Course) sub-menu is expanded. It contains four options: '履修登録' (Course registration), '時間割' (Class schedule), '授業評価' (Class evaluation), and '抽選' (Lottery). The '履修登録' and '抽選希望登録' (Lottery registration) options are highlighted with red boxes. Below the navigation bar, there is a section for '重要' (Important) and '期限あり' (With deadline), followed by a message '重要情報はありません。' (No important information). There are also buttons for '日表示', '月表示', and '履修授業'. A date selector shows '2020/09/01(火)'. A callout box points to the '履修登録' link in the sub-menu.

② メニューから「履修登録」をクリックしてください。  
抽選科目は、「抽選希望登録」をクリックしてください。  
それぞれ登録が必要です。  
**ホームページで公開している「履修登録方法および受講制限について」の資料も併せて確認してください。**

履修開始 授業の選択 最終確認 完了

履修する授業を選択してください。

授業を選択後、最終確認へ進んでください。

最終確認へ

授業を追加

授業コードを直接入力

履修合計単位 5

2020年度 後期

後期合計単位 5

	月曜日	火曜日	水曜日	木曜日	金曜日
1	+ 追加	+ 追加	+ 追加	+ 追加	+ 追加
2	+ 追加	+ 追加	+ 追加	+ 追加	+ 追加
3	+ 追加	+ 追加	+ 追加	+ 追加	
4	+ 追加	+ 追加			
5	+ 追加	+ 追加			
6					

③時間割表形式で表示されますので、希望する授業の時間帯の「追加」をクリックしてください。  
※集中授業は下に表示されます。

授業の追加

2020年度 後期 火1

<input type="checkbox"/>	授業科目	教員氏名	教室	キャンパス	単位数
<input type="checkbox"/>	1601 ことばと日本文学	鈴木 喬	S 2 1 0	九共大	2
<input type="checkbox"/>	1602 生命と地球	水井 雅彦	1 3 3 教室	九共大	2
<input type="checkbox"/>	1603 ことばと異文化	森田 司	S 4 0 7	九共大	2
<input type="checkbox"/>	1604 心の科学	栗富 千代	1 4 2 教室	九共大	2
<input type="checkbox"/>	1605 現代国家と法(日…	塩盛 俊明			
<input type="checkbox"/>	1606 健康の科学	後藤 太郎			
<input type="checkbox"/>	1607 健康の科学	青山 優子			
<input type="checkbox"/>	1672 人間と哲学	脇 崇晴			
<input type="checkbox"/>	1674 情報文化論	担当者未定	1 1 3 教室	九共大	2
<input type="checkbox"/>	1683 スポーツの文化	内田 満	1 1 4 教室	九共大	2
<input type="checkbox"/>	5525 初級簿記…	岡部 勝成	S 2 0 8	九共大	4
<input type="checkbox"/>	5526 初級簿記…	正田 淳一	1 1 2 教室	九共大	4

※赤枠内にある本のマークをクリックすると、授業のシラバスを閲覧できます。

確定

④授業の選択画面が表示されたら、希望の授業にチェックを入れて「確定」をクリックしてください。

※前期の履修登録では、前期・後期 1 年分の授業を登録します。

前期・後期の登録は同じ画面で行えますので、下にスクロールして後期の登録を必ず行ってください。

共通 > 教務 > 履修関連 > 資格・成績・出欠 > 履修カルテ登録 マニュアル

履修登録 [Kmd004]

← 2022年度 前期

履修開始 授業の選択 履修確認 完了

履修する授業を選択してください。  
授業を選択後、最終確認へ進んでください。

最終確認へ

授業を追加 授業コードを直接入力

履修合計単位 0.0

← 2022年度 前期

	月曜日	火曜日	水曜日	木曜日	金曜日
1					
2					
3					
4					
5					
6					

前期合計単位 0.0

集中講義

授業科目	教員氏名	教室	キャンパス	単位数	削除
対象データがありません。					



⑤前期の登録が終わったら、下にスクロールして後期の登録も行ってください。

← 2022年度 後期

← 2022年度 後期

後期合計単位 0.0

	月曜日	火曜日	水曜日	木曜日	金曜日
1					
2					
3					
4					
5					
6					

集中講義

授業科目	教員氏名	教室	キャンパス	単位数	削除
対象データがありません。					

実習

授業科目	教員氏名	教室	キャンパス	単位数	削除
対象データがありません。					

< >



履修登録 履修登録 [Kmd004]

履修開始 授業の選択 最終確認 完了

履修する授業を選択してください。  
授業を選択後、最終確認へ進んでください。

➡ 最終確認へ

授業を追加 授業コードを直接入力

2020年度 後期

履修合計単位 7  
後期合計単位 7

	月曜日	火曜日	水曜日	木曜日	金曜日
1	+ 追加	+ 追加 ことばと日本文化	+ 追加	+ 追加	+ 追加
2	+ 追加	+ 追加	+ 追加	+ 追加	+ 追加
3	+ 追加	+ 追加	+ 追加	+ 追加	
4	+ 追加	+ 追加	+ 追加	+ 追加	

⑥確定後、「最終確認へ」をクリックしてください。

※必ず「最終確認後」に「提出」をクリックしてください。  
忘れると登録は行われません。

履修登録 履修登録 [Kmd004]

履修開始 授業の選択 最終確認 完了

履修内容にエラーはありません。  
提出へ進んでください。

➡ 提出

授業を追加 授業コードを直接入力

2020年度 後期

履修合計単位 7  
後期合計単位 7

	月曜日	火曜日	水曜日	木曜日	金曜日
1		人間と哲学 脇 崇晴 1 3 1 教室/九共大 1672 2単位			
2					

⑦エラーがなければ「提出」をクリックしてください。  
※エラーがある場合は、エラー内容を確認してください。

九州共立大学 KYUSHU KOKURITSU UNIVERSITY 前回ログイン: 2020/09/03 15:05

プロダクト共通 ▾ 共通 ▾ 教務 ▾ 履修関連 ▾ 資格・成績・出欠 ▾ その他 ▾ 履修カルテ登録

履修登録

提出しました。 setting favorite logout

履修登録 [Kmd004]

授業の選択へ戻る

履修登録が完了しました。  
履修登録が完了しました。

⑧画面右上に「提出しました」と表示されたら、  
履修登録完了です。  
**※必ずここまで進んでください。**

授業を追加 授業コードを直接入力

履修合計単位 12

後期合計単位 12

	木曜日	金曜日
1	1 3 1 教室 / 九共大 1672 2単位	
2		
	スポーツ B (サッカー) 後藤 太郎 記念館 / 九共大 1731 1単位	研究会 C (公務員試験) (前半) 大谷 美咲 S 2 0 8 / 九共大 5561 2単位

複数回 隔週

## 履修登録でエラーが発生した場合

履修登録

履修登録 [Kmd004]

授業の選択

履修内容にエラーがあります。  
エラーを修正後、最終確認へ進んでください。

最終確認へ

「履修途中・案件エラー」

- ▶ 「1801 ことばと日本文化」科目と終了学期が同一の授業を履修しています。(004)
- ▶ 「D001 ことばと日本文化(テスト授業)」科目と終了学期が同一の授業を履修しています。(004)

授業を追加 授業コードを直接入力

2020年度 後期

月曜日 火曜日

+ 追加

人間と哲学

ことばと日本文化

※エラーメッセージが表示された場合、エラー内容を確認して修正してください。

※各年次の各学期の履修できる単位数については、4 年次生を除き、各学次で定められている上限単位数の半数を原則とし、30 単位を超えることはできません。  
詳細は、各学年次の「履修ガイド」の「履修登録をするときの注意事項」で確認してください。

## (例) エラーとなった授業を別の授業に入れ替えた場合

履修登録 [Kmd004]

履修開始 授業の選択 最終確認 完了

履修内容にエラーがあります。  
エラーを修正後、最終確認へ進んでください。

最終確認へ

【履修基本・条件エラー】

- ▶ 「1801 ことばと日本文化」科目と終了学期が同一の授業を履修しています。(004)
- ▶ 「D001 ことばと日本文化(テスト授業)」科目と終了学期が同一の授業を履修しています。(004)

授業を追加 授業コードを直接入力

履修合計単位 6

2020年度 後期

	月曜日	火曜日	水曜日	木曜日	金曜日
1		+ 追加 人間と哲学 脇 崇晴 1 3 1 教室/九共大 1672 2単位 会	+ 追加	<div style="border: 2px solid red; padding: 5px;">             ことばと日本文化              古浦 修子              1 4 1 教室/九共大              1801              2単位              会           </div>	+ 追加
2		+ 追加		+ 追加	+ 追加
3		+ 追加	+ 追加 スポーツB (サッカー) 後藤 太郎 記念館/九共大 1731	+ 追加	

後期合計単位 6

履修登録 [Kmd004]

履修開始 授業の選択 最終確認 完了

授業の選択へ戻る

履修内容にエラーはありません。  
提出へ進んでください。

☐ 確認メールを配信しない 提出

履修合計単位 10

2020年度 後期

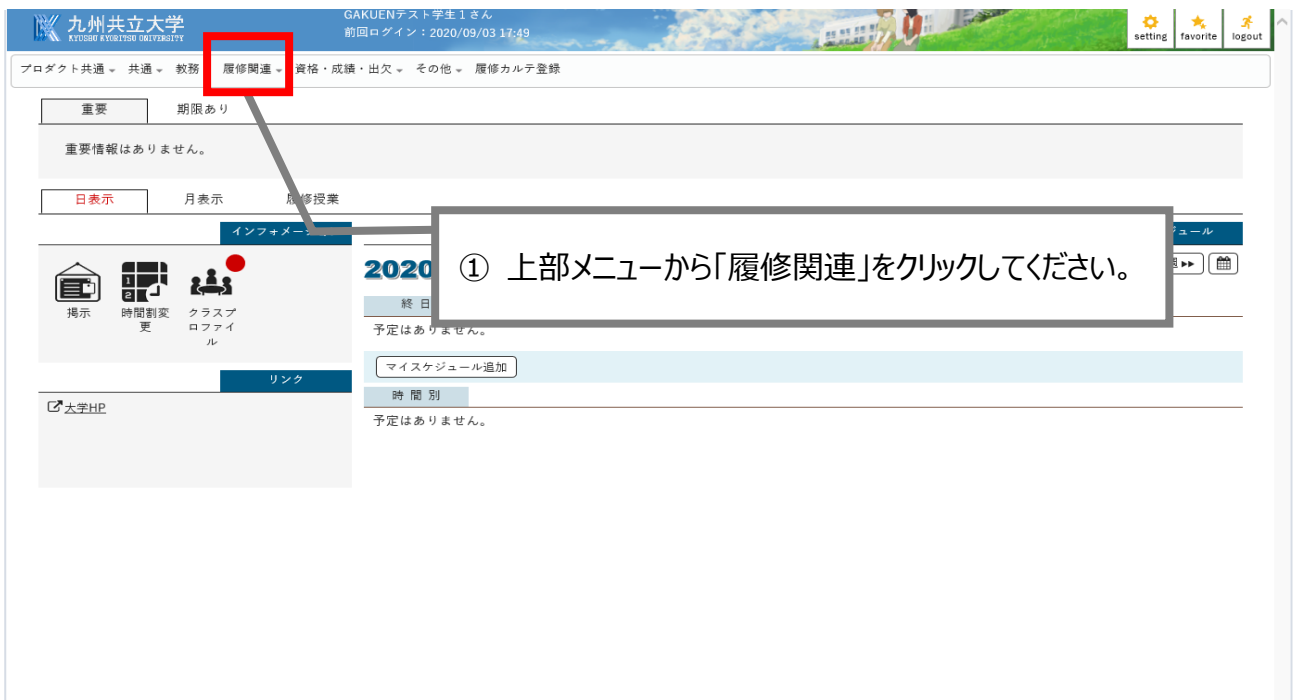
	月曜日	火曜日	水曜日	木曜日	金曜日
1				<div style="border: 2px solid red; padding: 5px;">             歴史と国際情勢              藤田 厚志              1 1 3 教室/九共大              1803              2単位              会           </div>	
2					
3			スポーツB (サッカー) 後藤 太郎 記念館/九共大		

後期合計単位 10

※「履修内容にエラーはありません」となっていれば、提出可能です。

## 4 履修確認、授業時間割の印刷方法

履修登録完了後、「学生時間割表」を印刷し、保管しておいてください。



九州共立大学 GAKUENテスト学生1さん 前回ログイン: 2020/09/03 17:49

プロダクト共通 ▾ 共通 ▾ 教務 ▾ 履修関連 ▾ 資格・成績・出欠 ▾ その他 ▾ 履修カルテ登録

学生時間割表 学生時間割表 [Kmd008]

開講年度学期 2020 後期 開講キャンパス すべて対象

PDF Excel 表示

③履修登録した時間割が表示されたら、画面右上の PDF をクリックしてください。

		月曜日	火曜日	水曜日	木曜日	金曜日
1						
2						
3			スポーツ B (サッカー) 後藤 太郎 記念館/九共大 1731 1単位		研究会 C (公務員試験) (前半) 大谷 美咲 S 2 0 8 / 九共大 5561 2単位 複数回 隔週	
					研究会 D (簿記 3 級④) (後半) 具掛 祥広 S 4 2 1 / 九共大 5566 2単位 複数回 隔週	

九州共立大学 GAKUENテスト学生1さん 前回ログイン: 2020/09/03 17:49

プロダクト共通 ▾ 共通 ▾ 教務 ▾ 履修関連 ▾ 資格・成績・出欠 ▾ その他 ▾ 履修カルテ登録

学生時間割表 学生時間割表 [Kmd008]

開講年度学期 2020 後期 開講キャンパス すべて対象

PDF Excel 表示

④「ファイルを開く」をクリックしてください。

		月曜日	火曜日	水曜日	木曜日	金曜日
1			人間と哲学 脇 崇晴 1 3 1 教室/九共大 1672 2単位			
2						
3			スポーツ B (サッカー)		研究会 C (公務員試験) (前半) 大谷 美咲 S 2 0 8 / 九共大 5561 2単位 複数回 隔週	
					研究会 D (簿記 3 級④) (後半) 具掛 祥広 S 4 2 1 / 九共大 5566 2単位 複数回 隔週	

unipa.kyukyo-u.ac.jp から 20d1001\_Kmd008PDF01\_20200904104008076.pdf を開くか、または保存しますか?

ファイルを開く(O) 保存(S) キャンセル(C)

